




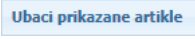
# Korišćenje portala - export

Strana za generisanje PDF kataloga artikala je podeljena u četiri celine : Katalozi, Izbor artikala, Parametri i Export

## Katalozi

U sekciji katalozi se nalazi tabela sa do sada generisanim katalogima. Tu je moguće preuzeti katalog klikom na njegovo ime, ili ga obrisati na dugme .

## Izbor artikala

Prvi korak u generisanju kataloga je izbor artikala koji će se nalaziti u njemu. Ubacivanje i izbacivanje iz kataloga se radi pomoću  i . Takođe moguće je dodati sve artikle sa jedne strane klikom na dugme  (Korisna opcija ukoliko se artikli filtriraju po odgovarajućem nazivu-vrsti).

## Parametri

Prilikom definisanja kataloga potrebno je odrediti sledeće parametre:

- Naslov kataloga (koji će ujedno biti i naziv generisanog PDF fajla)
- Tekst koji će da stoji pre svih artikala (Opciono)
- Tekst koji će da stoji posle svih artikala (Opciono)
- Boja teksta
- Boja pozadine između artikala

## Export

Nakon što su uneseni svi artikli i odgovarajući parametri može se videti preview celog kataloga u ovoj sekciji. Postoje dve vrste prikaza artikala u katalogu :

- Thumbview (Prikaz manjih slika artikala bez napomene)
- Line (Linijski prikaz artikala sa većim slikama i napomenom)

Povratak na sadržaj