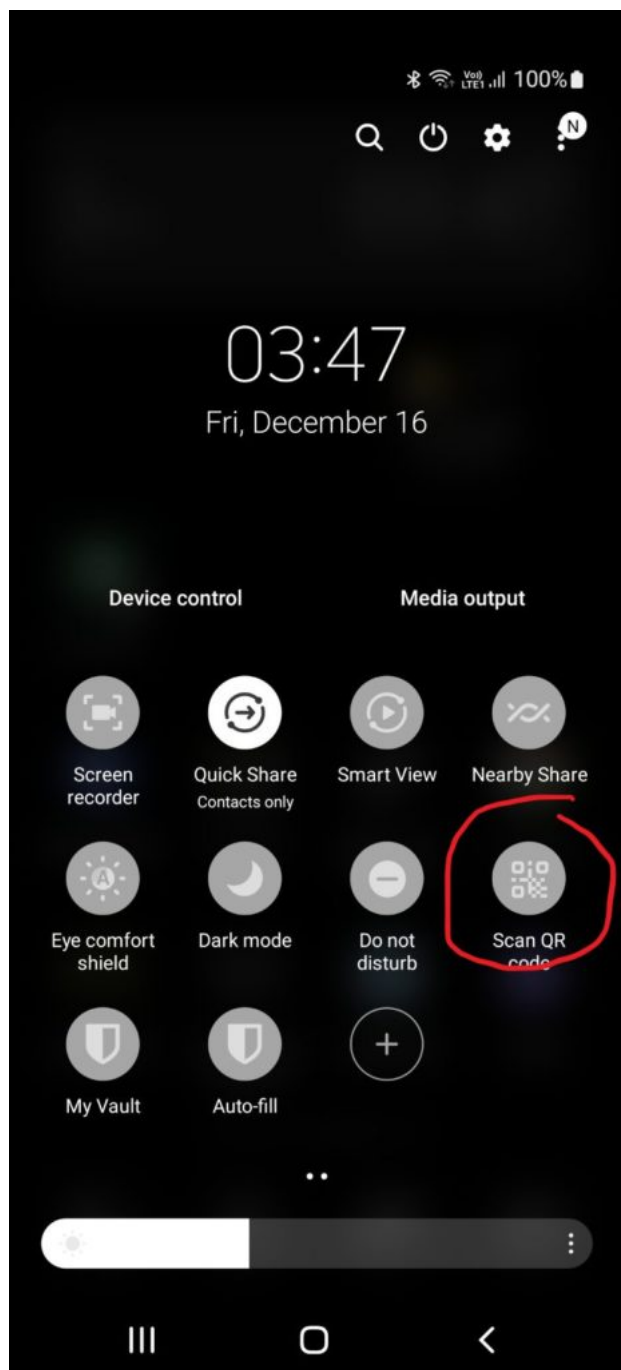


## Unos fiskalnih računa troškova preko QR koda

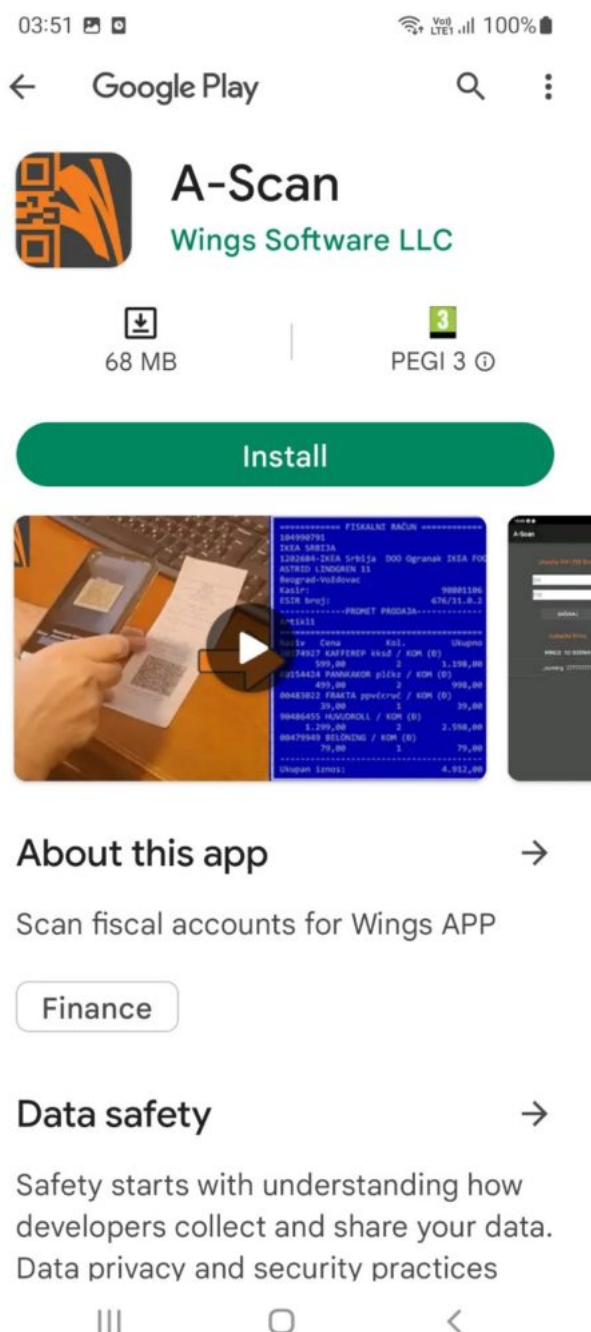
Novi sistem za unos ulaznih faktura troškova olakšava unos fiskalnih računa troškova. Za unos se koristi poseban program na Android telefonima za skeniranje QR kodova na računima. Prvi korak je da instalirate taj program na svom mobilnom telefonu. Aktivirajte QR code skener (obično predite prstom na dole i aktivirajte QR code skener):



Zatim skenirajte sledeći QR kod:



Dobićete sledeću sliku:



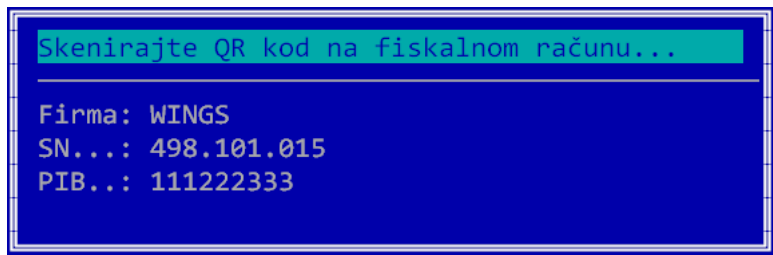
Kliknite na "Install" i dozvolite da se aplikacija instalira. Sada na ekranu dobijate ikonicu pomoću koje možete startovati program A-Scan.

Umesto Android telefona možete koristiti poseban čitač QR kodova. Mi smo probali sledeće modele (mada će raditi većina modela na tržištu):

- Zebra DS2208

- Honeywell 1400g
- Honeywell HF 680

Sistem se koristi na sledeći način: prvo se u App-u uđe u željeni registrator ulaznih faktura i startuje komanda Ctrl-F2. Sistem onda očekuje skeniranje QR koda na fiskalnom računu:



Sada startujete Android aplikaciju A-Scan i kliknite na opciju PROMENI FIRMU. Dobija se ovakva forma:

03:52 23%

A-Scan

Unesite SN i PIB firme

498101015

111222333

SAČUVAJ

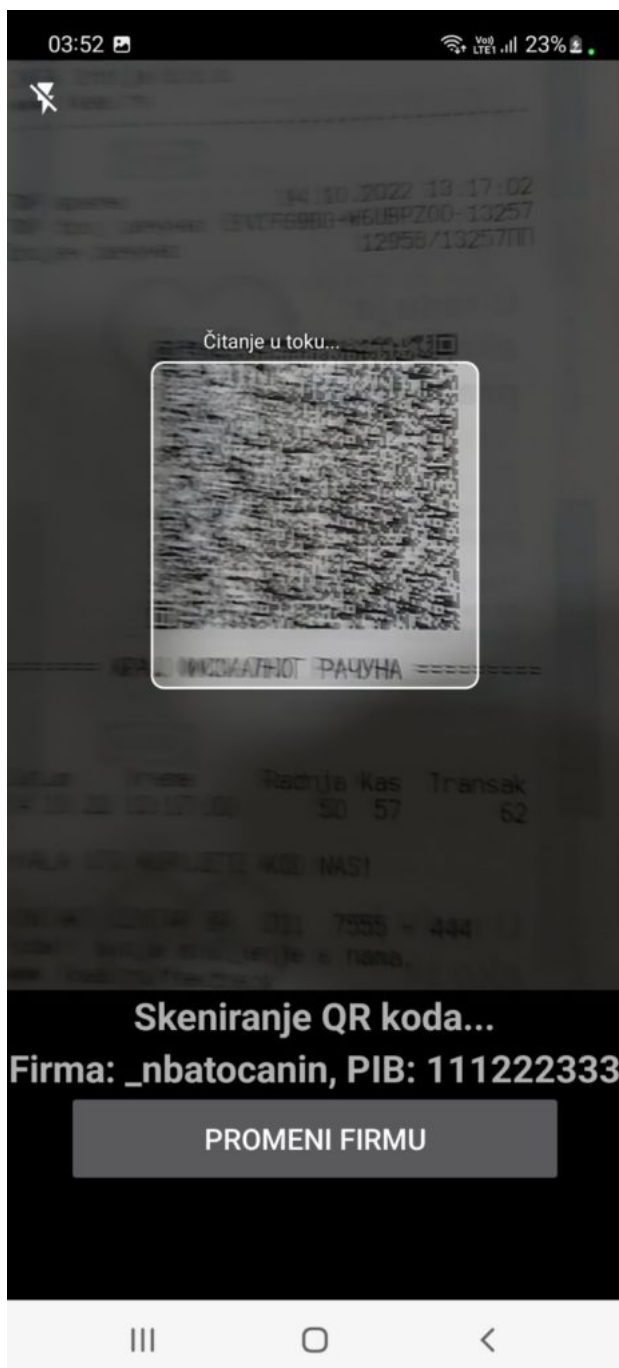
Izaberite firmu

WINGS 101835969

\_nbatocanin 111222333

\_nbatocanin 111222444

U formu unesite serijski broj vašeg App-a (polje SN) i PIB firme u kojoj radite, zatim potvrdite upis klikom na SAČUVAJ. Sada je program spreman za skeniranje – uzmite fiskalni račun i skenirajte njegov QR kod:



Kada je QR kod uspešno pročitan, kvadrat na ekranu će pozeleneti i čućete zvučni signal. Prikaz na ekranu App-a se menja i dobijate sadržaj skeniranog računa:

03:42:08, petak, 2. decembar 2022. godine

ALI

===== FISKALNI RAČUN =====

104990791

ST IKEA SRBIJA

— IKEA Srbija DOO Ogranak IKEA FOOD 050

- ASTRID LINDGREN 11
- Beograd-Voždovac
- Kasir: 90801106
- ESIR broj: 676/11.0.2
- -----PROMET PRODAJA-----
- Artikli
- =====
- Naziv Cena Kol. Ukupno
- 20374927 KAFFEREP kksđ / KOM (Đ)
- 599,00 2 1.198,00
- 60154424 PANNKAKOR plčkz / KOM (Đ)
- 499,00 2 998,00
- 00483022 FRAKTA ppvcruč / KOM (Đ)
- 39,00 1 39,00
- 90486455 HUVUDROLL / KOM (Đ)
- 1.299,00 2 2.598,00
- 00479949 BELÖNING / KOM (Đ)
- 79,00 1 79,00
- -----
- Ukupan iznos: 4.912,00

F2Upis F3Briši

Sada možete dobijeni račun izbrisati komandom F3 ili ga upisati u evidenciju komandom F2. Posle upisa se kontrola vraća na skeniranje i sistem očekuje skeniranje sledećeg računa.

Upisan račun sadrži zbirno stavke po poreskim stopama. Dobavljač se traži po PIB-u. Ako ne postoji, sistem ga automatski upisuje u bazu. Takođe se automatski u e-arhivu upisuje račun u tekst formatu kao i poseban URL fajl koji sadrži link na proveru unetog računa (Enter na tom fajlu daje pregled računa na portalu PU). Komanda ESC prekida skeniranje i vraća vas u pregled ulaznih računa. Ovaj sistem možete koristiti u više firmi: samo kliknite na PROMENI FIRMU i unesite podatke za novu firmu ili izaberite firmu iz donje tabele, ako je ranije uneta.

Skeniranje može da se obavi na identičan način i bar-kod skenerom. Kako sistem radi možete pogledati na ovom videu.

**NAPOMENA:** Za skeniranje QR kodova bitno je da račun ne bude presavijan, kao i adekvatno osvetljenje. U A-Scan aplikaciji možete uključiti ugrađen blic (gornji levi ugao) za dodatno osvetljenje. Ukoliko je račun izgužvan, preporučujemo da ga ispravite pre skeniranja.