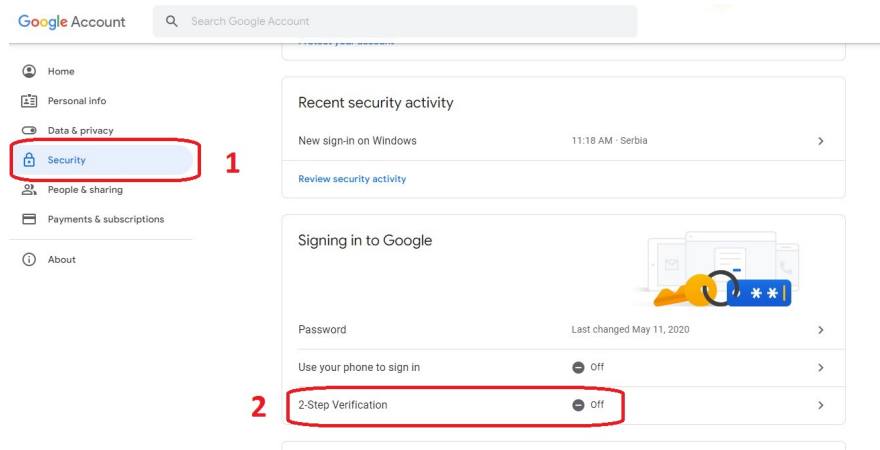
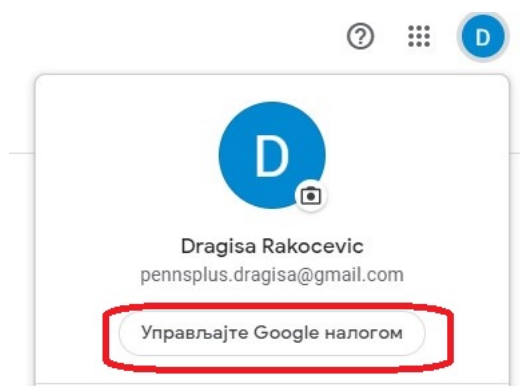


Podešavanje maila (gmail)


Primer podešavanja za Gmail.com:

SMTP server.: smtp.gmail.com
Username....: pera@gmail.com
Password....: *****
Port.....: 465
Authent.....: Plain SSL/TLS.....: [x] Pošiljalac..: "Pera Peric" <pera@gmail.com>

Potrebno je generisati **poseban password za program**, nije moguće koristi vaš redovan Gmail password:




[← 2-Step Verification](#)




Protect your account with 2-Step verification

Prevent hackers from accessing your account with an additional layer of security. When you sign in, 2-Step verification helps make sure your personal information stays private, safe and secure.

**Security made easy**

In addition to your password, 2-Step verification adds a quick second step to verify that it's you.

**Use 2-Step verification for all your online accounts**

2-Step verification is a proven way to prevent widespread cyberattacks. Turn it on wherever it's offered to protect all your online accounts.

Safer with Google

GET STARTED


[← Верификација у 2 корака](#)

Верификација у 2 корака **УКЉУЧЕНА** с 10. 10. 2018.

ИСКЉУЧИ

Доступни други кораци

Када унесете лозинку, другим кораком потврђујете идентитет при пријављивању. Сазнајте више

**Google упити (Подразумевано)** ⓘ

Да бисте добијали Google упите, само се пријавите на Google налог на телефону.

Када унесете лозинку на новом уређају, Google шаље упит на сваки телефон на ком сте пријављени. Додирните било који од њих да бисте потврдили.

Тренутно сте пријављени на ове уређаје који подржавају упите.

- Почетна
- Лични подаци
- Подаци и приватност
- Безбедност**
- Људи и дељење
- Плаћања и претплате
- Основни подаци

Заштитите налог

Недавни догађаји у вези са безбедношћу

Пријављивање помоћу верификације у 2 корака је укључено 12:13 · Србија

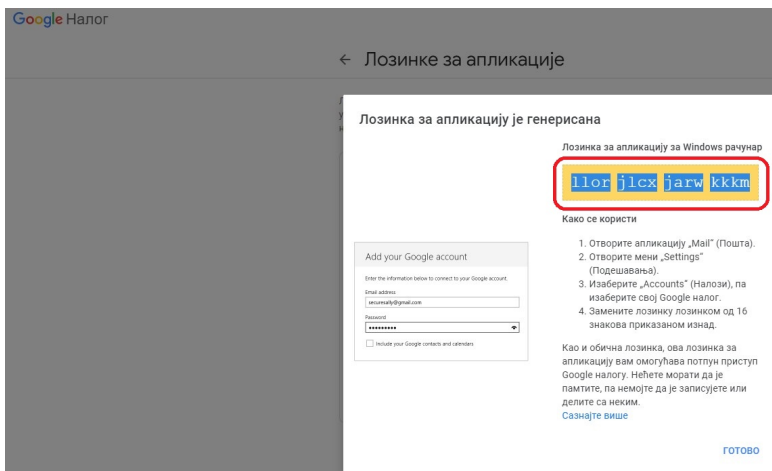
[Прегледајте активности у вези са безбедношћу](#)

Пријављивање на Google

Лозинка Последња промена: 26. 5. 2020.

Верификација у 2 корака **Укључено**

Лозинке за апликације Ниједна



Ovako dobijate password za mail (po primeru sa slike: “llorjlcxjarwkkkx”) koji treba uneti u APP podešavanja.